

Kurs izrade promotivnih materijala

Vježba 1 - Izrada vizitke

Pokazna vježba kreiranja vizit kartice sa upotrebom osnovnih alata za tekst i oblikovanje. Vježba unapređuje osjećaj za prostor, manipulaciju objektima te njihov odnos u prostoru gdje se zajedno sa upotrebom boja uvježbava opšta vizuelna estetika kroz praktičan rad na funkcionalnom nivou.

① Radna površina

- Alatke (Tool panel)
- Radna površina (Artboard)
- Navigacija kroz površinu
- Kreiranje novog dokumenta

② Rad sa tekstom

- Alat za pisanje (Type)
- Panel za karaktere
- Uvoz teksta iz druge aplikacije

③ Boje i bojenje

- Režimi kolornih modova
- RGB i CMYK režimi
- Kolor paneli
- Palete boja
- Alat za biranje boje (Color picker)

Ime Prezime

T: 051 46 46 26
M: email@website.com
W: www.website.com



INFORMATIČKA AKADEMIJA

Kurs izrade promotivnih materijala



Vježba 2 - Izrada logotipa

Pokazna vježba kreiranja logotipa sa upotrebom osnovnih alata. Vježbom se postiže neophodno znanje za razumjevanje vektorske i raster grafike. Takođe se uvježbavaju export import alati i alati za prebacivanja iz rasterske u vektorski grafički format i obrnuto.

① Rad s slikama/fotografijama

- Uvoz fotografija
- Image trace opcija
- Rad sa Pene alatom za crtanje



Kurs izrade promotivnih materijala

Vježba 3 - Roll Up plakat

Pokazna vježba kreiranja Roll Up plakata sa upotrebom osnovnih i naprednih alata. Vježba razvija osjećaj za prostor, manipulaciju objektima te njihov odnos u prostoru gdje se zajedno sa upotrebom boja uvježbava opšta vizuelna estetika kroz praktičan rad na funkcionalnom nivou.

① Boje i bojenje

- Režimi kolornih modova
- RGB i CMYK režimi
- Kolor paneli
- Paleta boja
- Alat za biranje boje (Color picker)

② Selektovanje i manipulacija objektima

- Alatka za selekciju
- Brisanje, kopiranje i kloniranje objekata
- Ravnanje i distribucija objekata
- Grupisanje objekata



③ Štampa i export dokumenta

- Priprema za štampu
- Kreiranje PDF dokumenta
- Kreiranje EPS dokumenta
- Izvoz (export)u JPEG format

Kurs izrade promotivnih materijala

Vježba 4 - Izrada plakata

Pokazna vježba kreiranja plakata sa upotrebom osnovnih alata. Vježba razvija osjećaj za prostor, manipulaciju objektima te njihov odnos u prostoru gdje se zajedno sa upotrebom boja uvježbava opšta vizuelna estetika kroz praktičan rad na funkcionalnom nivou.

① Kreiranje i iscrtavanje objekata

- Crtanje krivih linija i Pen alatka
- Linija i linija oko objekata
- Objekt kreator (Shape builder)
- Upotreba pomoćnih linija (Guide lines)

② Selektovanje i manipulacija objektima

- Alatka za selekciju
- Brisanje, kopiranje i kloniranje objekata
- Ravnanje i distribucija objekata
- Grupisanje objekata



③ Efekti i rad s fotografijama

- Dodavanje efekata
- Uvoz fotografija
- Prebacivanje slike u vektor (tracing)

Kurs izrade promotivnih materijala

Vježba 5 - Dizajn za zahvalnicu

Napravite na jednostavan i brz način stilizovanu i elegantnu zahvalnicu sa svim potrebnim elementima.
Trajanje vježbe 2 - 4 školska časa.



Kurs izrade promotivnih materijala



Vježba 6 - Zakačke za vrata

Izradite dizajn zakačke za vrata. Kreirajte ih u različitim oblicima za različite namjene.
Trajanje vježbe 2 - 4 školska časa.



Kurs izrade promotivnih materijala

Vježba 7 - Izrada trostrukog reklamnog letka

Pokazna vježba kreiranja flayera sa upotrebom osnovnih alata. Vježba razvija osjećaj za prostor, manipulaciju objektima te njihov odnos u prostoru gdje se zajedno sa upotrebom boja uvježbava opšta vizuelna estetika kroz praktičan rad na funkcionalnom nivou.



1 Radna površina

- Alatkke (Tool panel)
- Radna površina (Artboard)
- Navigacija kroz površinu
- Kreiranje novog dokumenta

2 Rad sa tekстом

- Alat za pisanje (Type)
- Panel za karaktere
- Uvoz teksta iz druge aplikacije

3 Selektovanje i manipulacija objektima

- Alatkka za selekciju
- Brisanje, kopiranje i kloniranje objekata
- Ravnanje i distribucija objekata
- Grupisanje objekata

4 Efekti i rad s fotografijama

- Uvoz fotografija
- Dodavanje efekata



Primjena Illustratora u Web dizajnu

Vježba 8 - Izrada Web ikona

Pokazna vježba kreiranja Web ikona, elemenata sa upotrebom alata za crtanje. Vježba razvija osjećaj za prostor, manipulaciju objektima te njihov odnos u prostoru gdje se zajedno sa upotrebom boja uvježbava opšta vizuelna estetika kroz praktičan rad na funkcionalnom nivou.



① Kreiranje i iscrtavanje objekata

- Crtanje krivih linija i Pen alatka
- Linija i Stroke panel
- Shape builder
- Upotreba Guide pomoćnih linija

② Boje i bojenje

- Režimi kolornih modova
- RGB i CMYK režimi
- Kolor paneli
- Palette boja
- Alat za biranje boje (Color picker)

③ Selektovanje i manipulacija objektima


- Alatka za selekciju
- Brisanje, kopiranje i kloniranje objekata
- Ravnanje i distribucija objekata
- Grupisanje objekata

Kurs izrade promotivnih materijala



Vježba 9 - Dizajn za fasciklu

Napravite dizajn fascikle u realnim dimenzijama poštujući sva pravila vezana za štampu i dimenzije. Dodajte svoj lični dizajn sa Vašim logotipom i generalnim informacijama kao što su brojevi telefona, adrese i Web adrese. Trajanje ove vježbe 2-4 školska časa.



Kurs izrade promotivnih materijala



Vježba 10 - Izrada dizajna za DVD i omot DVD

Napravite sopstveni dizajn za DVD i omot DVD-a u potpuno realnim dimanzijama.
Trajanje ove vježbe 2 - 4 školska časa.



Kurs izrade promotivnih materijala



Vježba 11 - Kalendar

Napravite dizajn za kalendar sa 12. mjeseci. Potpuno funkcionalan i spreman za štampu.
Trajanje vježbe 4-6 školskih časova

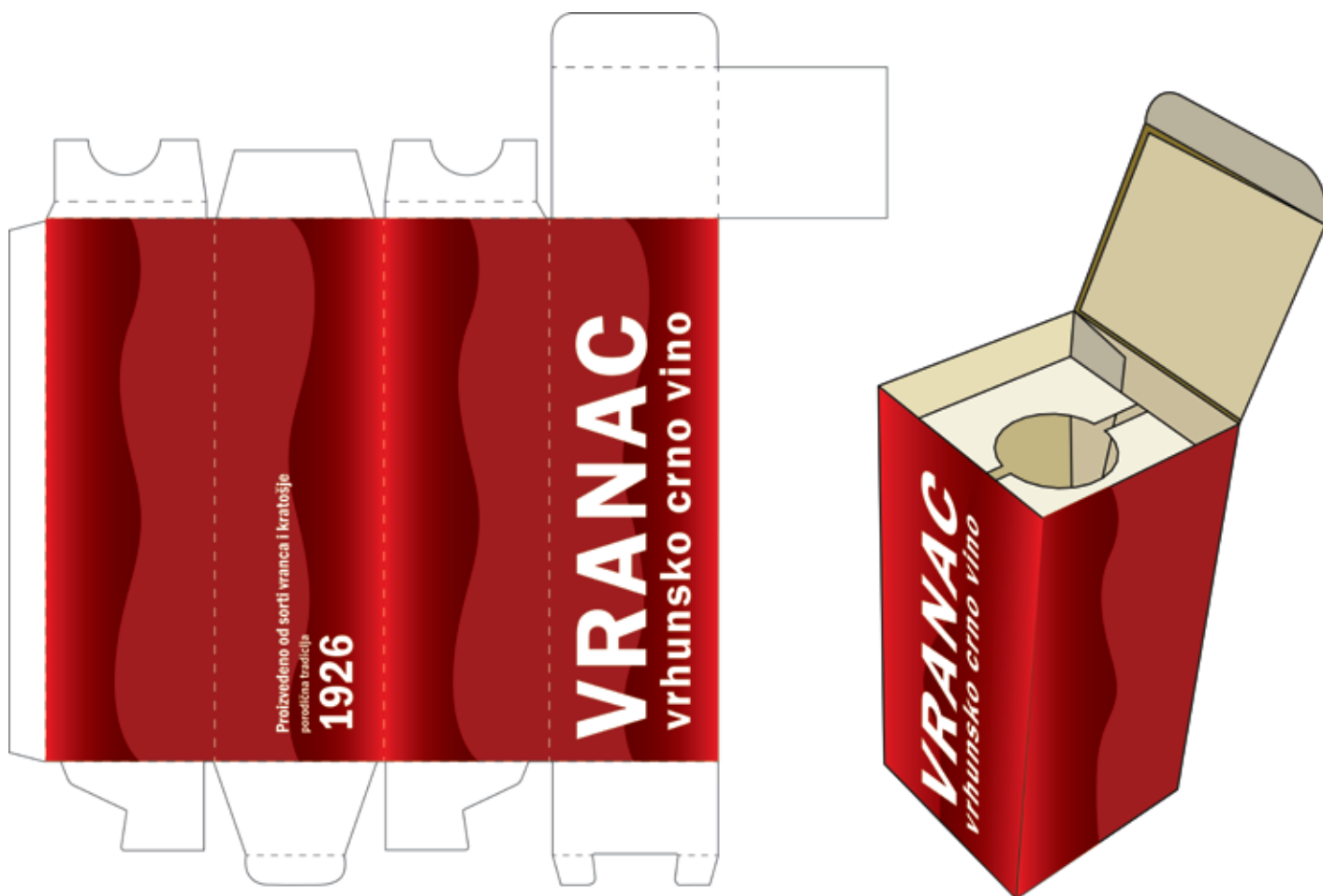


Kurs izrade promotivnih materijala



Vježba 1 - Kutija za vino

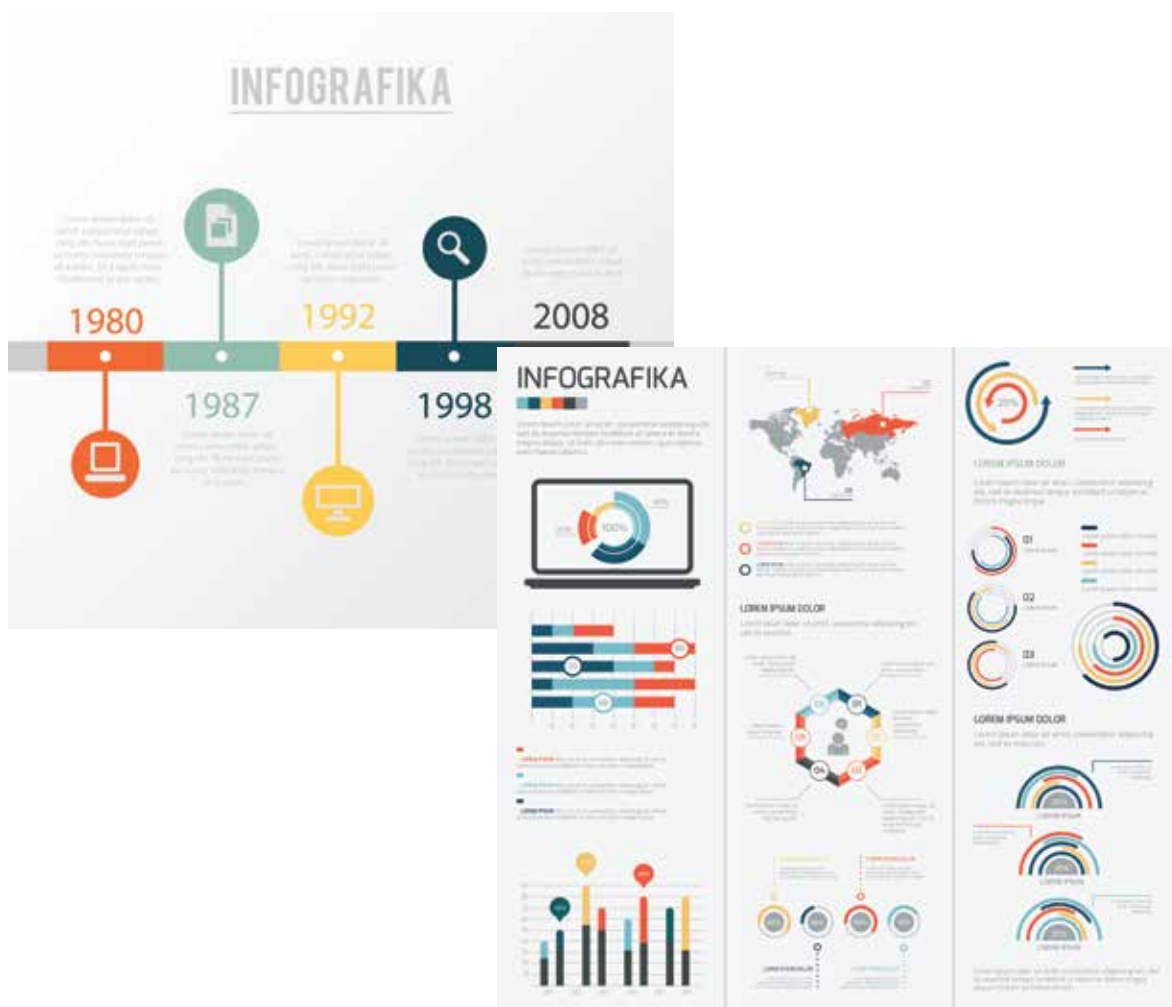
Naučite kako da napravite nacrt kutije za vino. Kutija se crta po realnim dimenzijama. Naglašavaju se dijelovi koji se savijaju i koji naglašavaju kakvog oblike treba da bude u finalnom izgledu. Trajanje vježbe 2 - 3 školska časa.



Primjena Illustratora u Web dizajnu

Vježba 2 - Izrada infografike

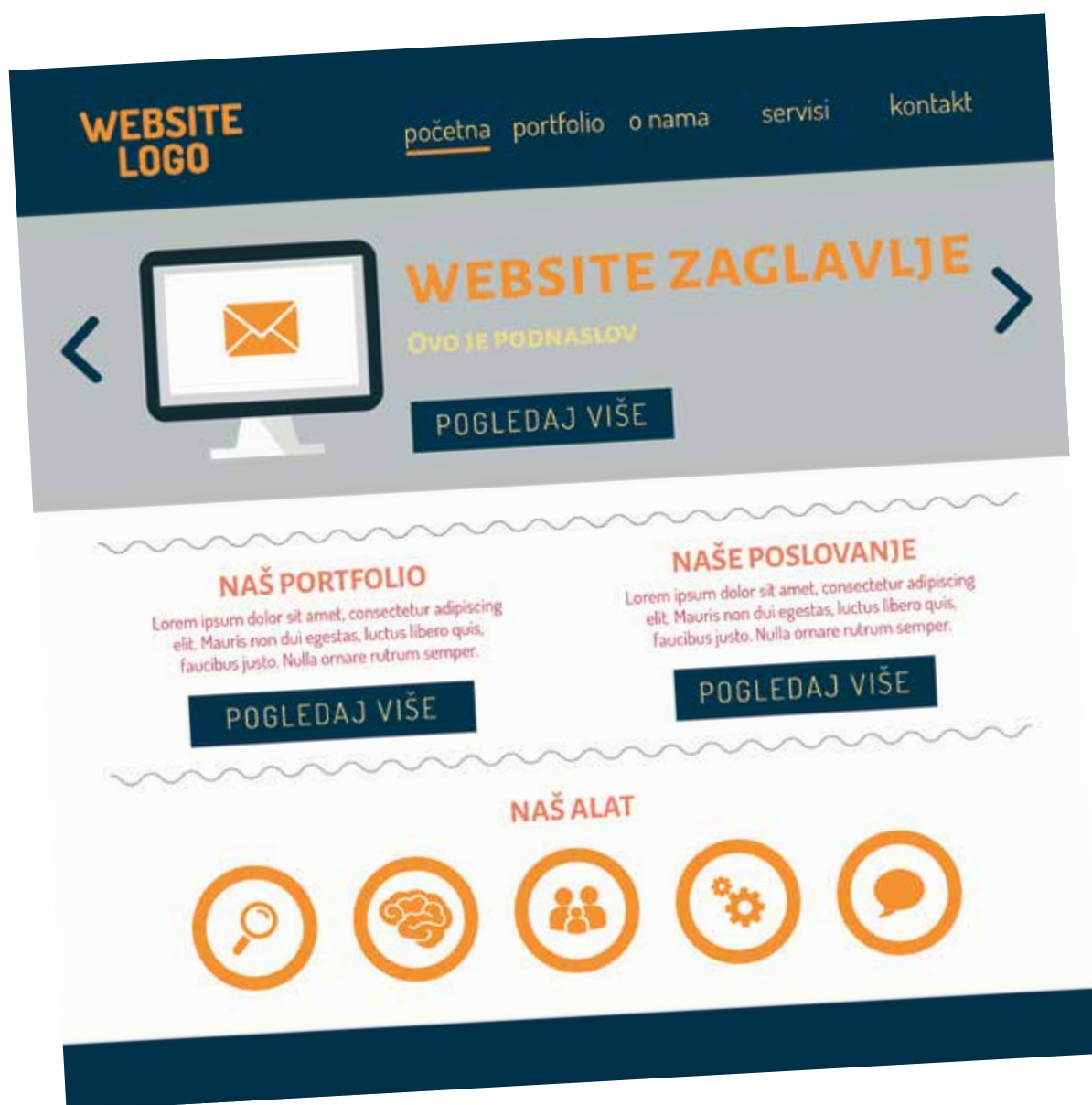
Infografika je vid vizuelnog prikaza statističkih podataka u kombinaciji sa tekstom. U ovoj vježbi naučite kako da dizajnirate grafičke elemente za infografiku, kako da organizujete njihovo pozicioniranje u prostoru. Trajanje vježbe 4 - 6 školska časa.



Primjena Ilustratora u Web dizajnu

Vježba 3 - WEB stranica

Nacrtajte početnu stranicu za Web sajt koristeći pravilne geometrijske oblike. Naučite kako i brzo doći do originalnih riješenja. Trajanje vježbe je 6 - 8. školskih časova.



Kurs izrade promotivnih materijala



Vježba 4 - Izrada etiketa i naljepnica

Dizajnirajte naljepnice i etikete za ambalažu. Od jednostavnih geometrijskih oblika, linija naučite kako da na jednostavan način oblikujete naljepnice ili etikete za ambalažu. Trajanje vježbe 4 - 6 školska časa.



Primjena Illustratora u Web dizajnu

Vježba 5 - Izrada elemenata za iPad UI (korisnički interfejs)

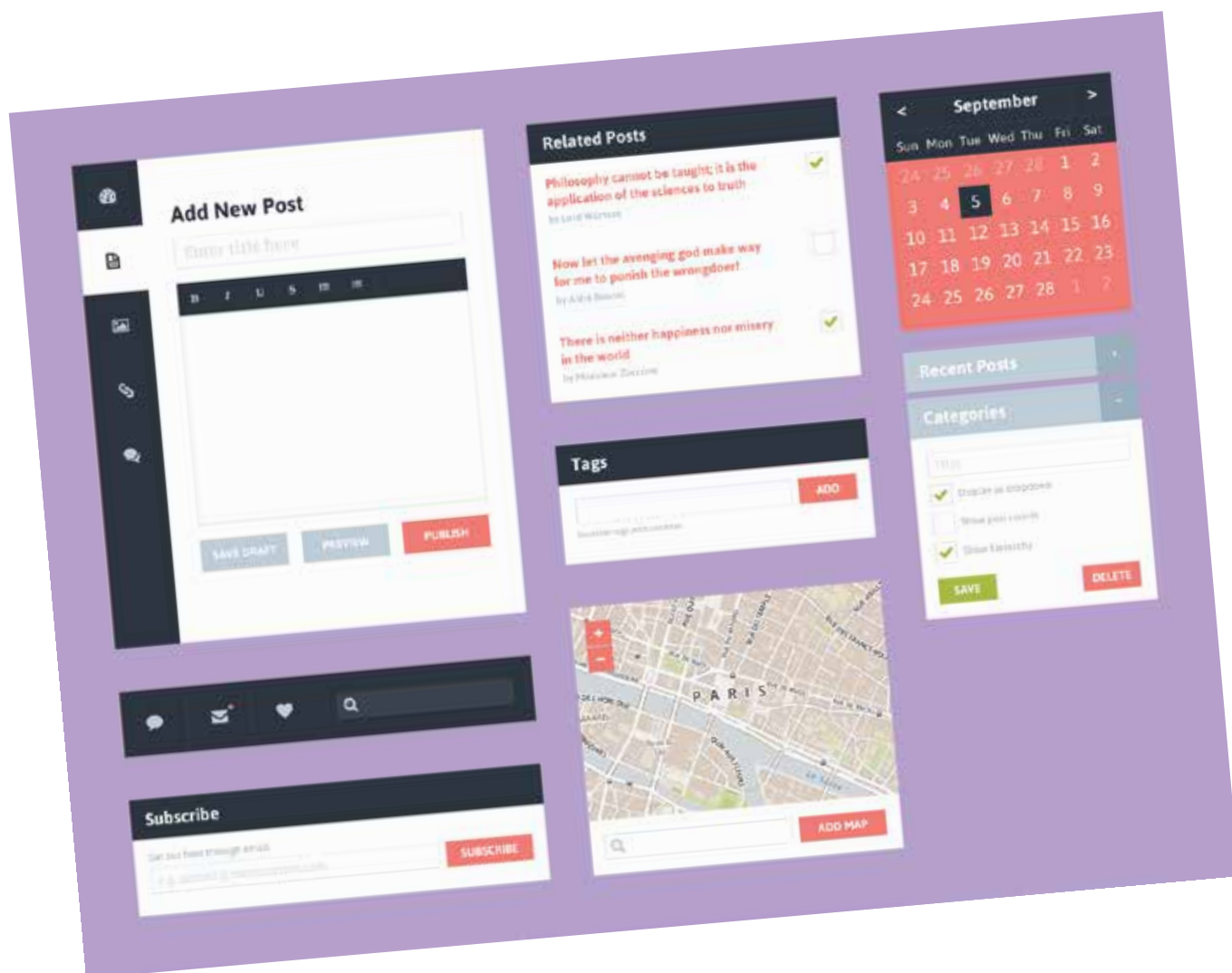
Naučite kako da napravite atraktivan dizajn korisničkog mobilnog uređaja. Trajanje vježbe je 4 - 6 školskih časova.



Primjena Illustratora u Web dizajnu

Vježba 6 - Izrada elemenata za dodatke UI (korisnički interfejs)


Naučite kako da napravite atraktivan dizajn korisničkog mobilnog uređaja. Trajanje vježbe je 4 - 6 školskih časova.



Primjena Ilustratora u Web dizajnu

Vježba 7 - WEB stranica

Nacrtajte početnu stranicu za Web sajt koristeći ilustracije koje vi nacrtate. Naučite kako i brzo doći do originalnih rješenja. Trajanje vježbe 6 - 8 školskih časova.



Kurs izrade promotivnih materijala

Vježba 4 - Izrada brošure

Izrada dizajna brošure sa upotrebom shape alata i alata za tekst. Vježba se unos teksta i crtanje dekorativnih geometrijskih oblika. Trajanje časa 2 - 4 časa.

